

Funzioni come parametri

- Obiettivi:
 - Riprendere il modello computazionale alla base del linguaggio C
 - Presentare e sperimentare le funzioni come parametri di funzione

LINGUAGGI DI ALTO LIVELLO

Si basano su una *macchina virtuale* le cui “mosse” non sono quelle della macchina hardware

label	op. code	operands / arguments	comments
	BC	4, <u>MINUS</u>	
	MVI	<u>SIGN</u> , X'00'	STORE PLUS
	BC	15, <u>NEXT</u>	
<u>MINUS</u>	MVI	<u>SIGN</u> , X'80'	STORE MINUS
	LPR	0, 0	COMPLEMENT TO POSITIVE
<u>NEXT</u>	LA	3, 32	SUBTRACT SCALE FACTOR FROM 32
	SR	3, 1	
	SR	2, 2	
	D	2, <u>K4</u>	DIVIDE BY 4
	LNR	2, 2	COMPLEMENT REMAINDER TO NEGATIVE
	BC	8, <u>NONE</u>	NO REMAINDER
	A	2, <u>K4</u>	SUBTRACT REMAINDER FROM 4
	LA	3, 1(3)	ROUND UP EXPONENT
<u>NONE</u>	SROL	0, 8(2)	ALIGN CONSTANT
	STM	0, 1, <u>STORE</u>	
	LA	3, 64(3)	CREATE EXPONENT BY ADDING 64
	STC	3, <u>STORE</u>	MOVE HEX EXPONENT TO MANTISSA
	OC	<u>STORE(1)</u> , <u>SIGN</u>	OR-IN SIGN
	SWR	0, 0	
	AD	0, <u>STORE</u>	LOAD AND NORMALIZE
.....			
<u>STORE</u>	DS	10	
<u>K4</u>	DC	F'4'	
<u>SIGN</u>	DS	1C	

Brano di un programma scritto in assembler (IBM 360)



Quali astrazioni?

- Sui dati: da indirizzi fisici a *nomi simbolici* per le variabili (Assembler)
- Sul controllo (*programmazione strutturata*, Pascal, C):
 - sequenza (;),
 - blocco,
 - **if else, while do**, etc.

```
{ int p=1;  
  for (i=1 ; i <= n ; ++i)    p = p*x;  
  . . .  
}
```

Astrazioni funzionali

- Sulle operazioni (*funzioni*):

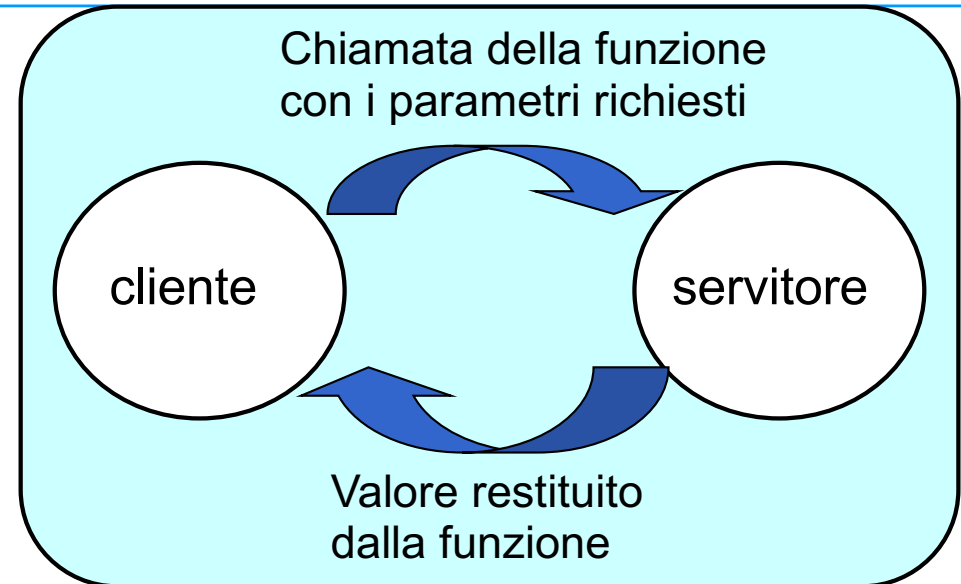
```
long potenza(int x, int n) /* par. formali */
{ int i;
  long p = 1;              /* var. locali */
  for (i=1 ; i <= n ; ++i) p *= x;
  return p;
}
```

```
long Y;
Y=potenza(X,10) ;
```

INTERFACCIA DI UNA FUNZIONE

- L'interfaccia (o firma o **signature**) di una funzione comprende

- nome della funzione
- lista dei parametri
- tipo del valore da essa denotato



- Definisce *il contratto di servizio* fra cliente e servitore.
- Cliente e servitore comunicano quindi mediante
 - i **parametri** trasmessi dal cliente al servitore all'atto della chiamata (direzione: dal cliente al servitore; se trasferimento per indirizzo, bidirezionalità delle informazioni)
 - il **valore restituito** dal servitore al cliente (direzione: dal servitore al cliente)

ESEMPIO

Parametri Formali

```
long potenza(int x, int n)
{
    int i;
    long p = 1; /* var. locali */
    for (i=1 ; i <= n ; ++i)
        p *= x;
    return p;
}
```

SERVITORE
definizione
della
funzione

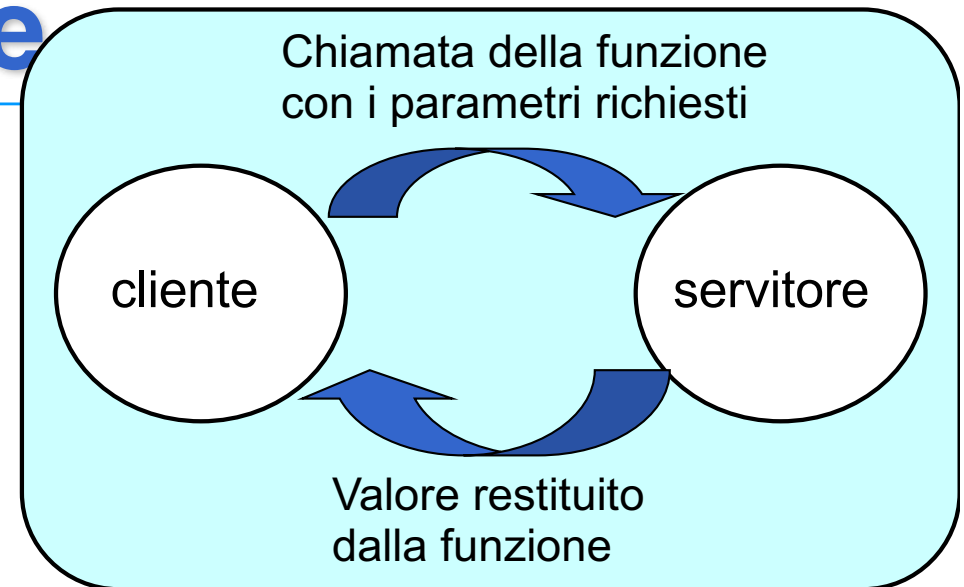
```
main()
{
    long Y;
    Y=potenza(X, 10);
}
```

CLIENTE
chiamata
della
funzione

Parametri Attuali

Parametri funzione

- Tra i **parametri formali** di una funzione F ci possono essere
 - Funzioni
- F è un **funzionale** (funzione che opera su funzioni)
- In C, l'**identificatore** di una funzione è il **puntatore** al suo codice
- **Parametro attuale**, nome di una specifica funzione (di libreria o *user-defined*)
- **Parametro formale**, puntatore a codice di una funzione con un certo tipo restituito e tipo dei parametri formali



Parametri funzione

- Per avere parametri procedura o funzione, occorre specificare un **parametro formale** di tipo funzione, come segue (*signature* della funzione F1 che ha la funzione F2 come parametro formale):

```
tipo1 F1 (tipo2 (*F2) (list-pf-F2) , rest-param-F1)
```

- Nel corpo di F1 potrà esserci la chiamata:


```
k=(*F2) (...) /* con parametri attuali opportuni */
```

- Procedure e funzioni possono apparire non solo come **parametri** di altre procedure e funzioni, ma possono anche essere restituite (attraverso un puntatore) come **risultato** di una funzione

Parametri funzione: esempio

- Un *parametro formale* funzione è specificato indicando un *nome* (puntatore), la *lista dei parametri formali* ed il *tipo di risultato*.

```
double sommaquadratif(  
    double (*f) (double par), int m, int n)  
{ int k;  
  double somma;  
  somma = 0;  
  for (k=m; k <= n; k++)  
      somma = somma + (*f) (k) * (*f) (k) ;  
  return somma; }
```

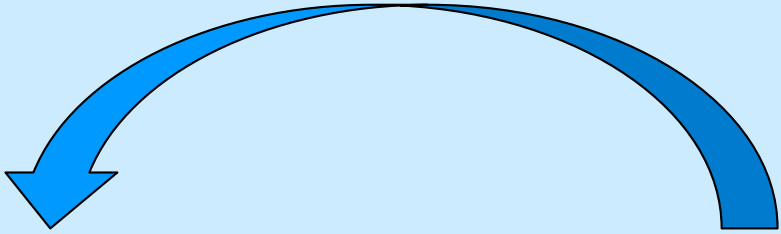


Parametri funzione: esempio

- Il *parametro attuale* con cui si invoca F1 deve essere un identificatore di funzione con la stessa descrizione dei parametri e lo stesso tipo di risultato di F2

```
#include <math.h>
/* double sin (double);    libreria math.h*/

void main (void)
{ printf (" Seni %.7f\n",
          sommaquadratif (sin, 2, 13)); }
```



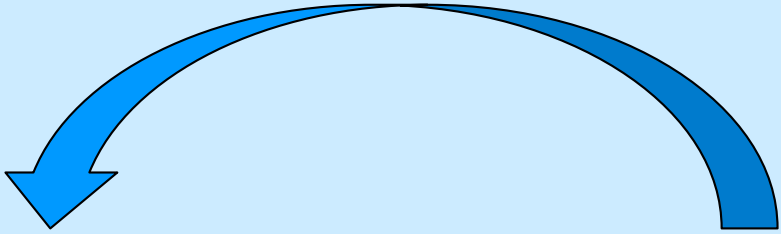
- La funzione `sin` della libreria `math.h` ha l'interfaccia del parametro funzione del funzionale `sommaquadratif`

Parametri funzione: esempio

- Il *parametro attuale* con cui si invoca F1 deve essere un identificatore di funzione con la stessa descrizione dei parametri e lo stesso tipo di risultato di F2

```
#include <math.h>
/* double sin (double);    libreria math.h*/

void main (void)
{ printf (" Seni %.7f\n",
          sommaquadratif (my_fun, 2, 13)); }
```



- oppure posso definire io una funzione

Esempio 2

```
#include <math.h>
/* double sin (double);    libreria math.h*/
double my_fun (double x) { return 1.0 / x;} /* reciproco */

double sommaquadratif (double (*f)(double par),int m,int n)
{ int k;
  double somma=0;
  for (k=m; k <= n; k++) somma = somma + pow( (* f) (k) ,2) ;
  return somma;  }

double sommacubif ( double (*f)(double par),int m,int n)
{ int k;    double cubo=0;
  for (k=m; k <= n; k++)
    cubo=cubo + pow( (* f) (k) , 3) ;
  return cubo;  }
```

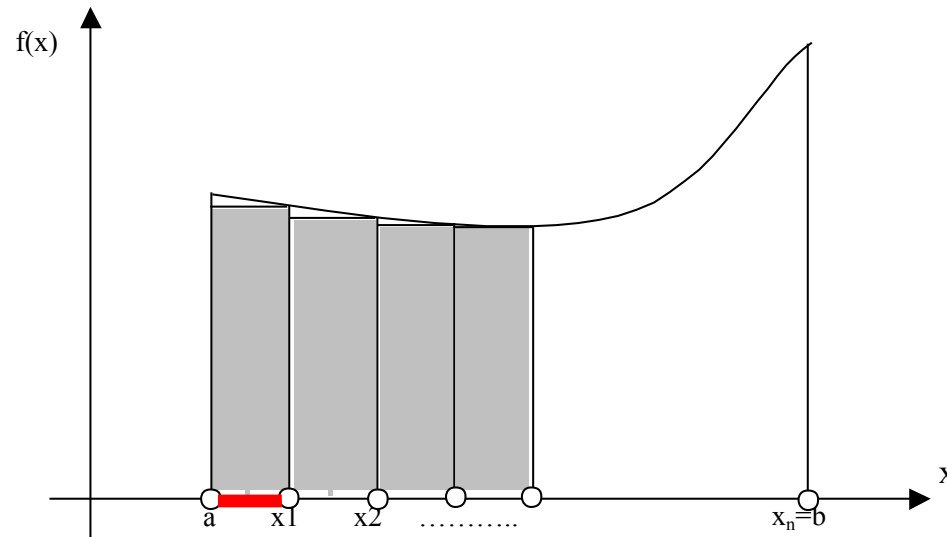
Esempio 2 (cont.)

```
void main (void)
{printf (" Inversi %.7f\n",
        sommaquadratif (my_fun, 1, 10000));
  printf (" Seni %.7f\n",
        sommaquadratif (sin, 2, 13));
  printf (" Inversi %.7f\n",
        sommacubif (my_fun, 1, 10000));
  printf (" Seni %.7f\n",
        sommacubif (sin, 2, 13));}
```

- Il codice diventa parametrico nella funzione definita come parametro, e può essere invocato con diverse funzioni passate come parametro attuale (nell' esempio, **my_fun** e **sin**)

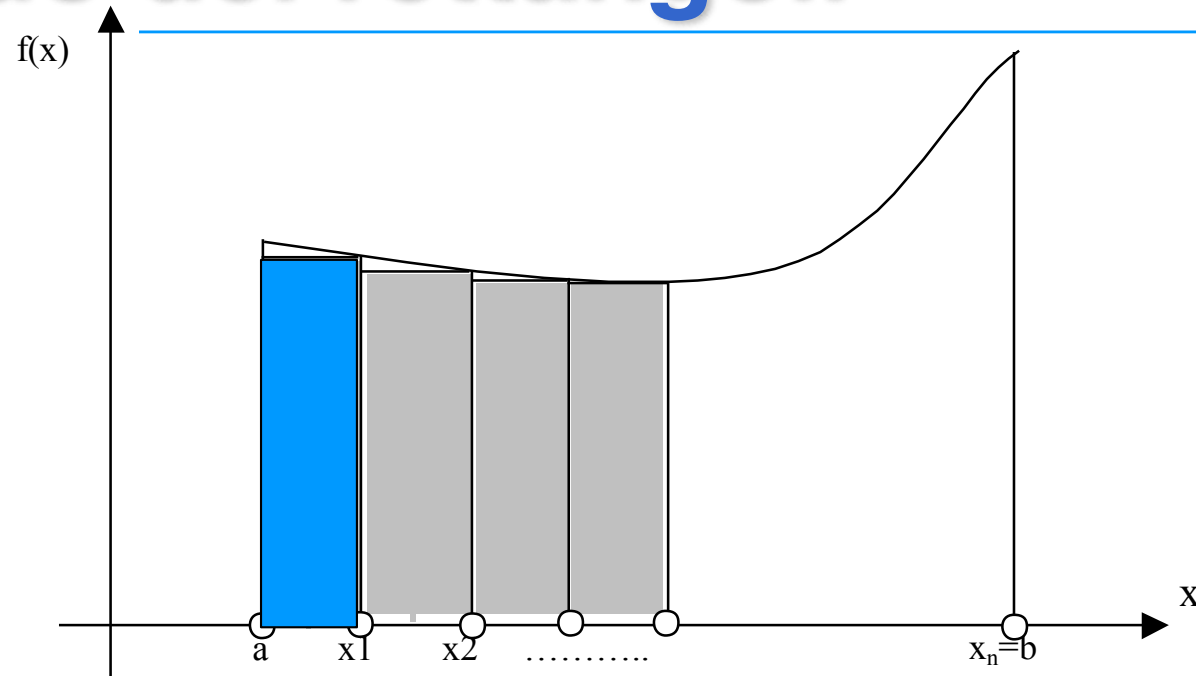
Esercizio (in lab): integrazione

- Si realizzi un programma che calcola l'integrale (in modo approssimato) di una **funzione reale di una variabile reale** in un intervallo dato $[a,b]$ con il **metodo dei rettangoli**.



- Data la funzione integranda f , si suddivide l'intervallo di integrazione $[a,b]$ in N sotto-intervalli di uguale ampiezza h . Il valore di h è quindi dato da $(b-a)/N$.

Metodo dei rettangoli



- Il contributo I_i di ciascun sotto-intervallo nel calcolo dell'integrale è quindi: $I_i = h \cdot f(x_i)$
- L'integrale I si calcola quindi come **sommatoria** dei contributi di tutti i sotto-intervalli:

$$I = \sum_{i=1..N} I_i = \sum_{i=1..N} h \cdot f(x_i) = h \cdot \sum_{i=1..N} f(x_i)$$

Soluzione: to do

```
float rettangoli(float (*func)(float),
                float a, float b, int n)
/* func funzione integranda; a,b estremi
   intervallo; n numero sotto-intervalli */
{ ...
}
```

- Il main deve leggere da input gli estremi (sia 1000 il numero di sotto-intervalli) e chiamando questa funzione calcolare l'integrale di x^2 e x^3 .