Guida alla compilazione dei PIANI DI STUDIO ON-LINE

Indice

· Chi non deve compilare il piano degli studi on-line…….. pag. 2

· Chi deve compilare il piano degli studi on-line……. pag. 3

· Corsi di laurea che prevedono scelte di percorso, curriculum, orientamento al 2° e 3° anno di iscrizione…….. pag. 3

· Come compilare il piano……. pag. 6

· Piano degli studi – Matricole……pag. 7

· Piano degli studi – iscritti ad anni successivi al 1°……pag. 14

CHI ***NON DEVE*** COMPILARE IL PIANO DEGLI STUDI ON-LINE:

1. Gli studenti iscritti a corsi di laurea afferenti alle Facoltà di Medicina e Chirurgia e Lettere e Filosofia;
2. Gli studenti che, pur immatricolandosi al 1° anno o iscrivendosi al 2° e 3° anno di corso per l'anno accademico 2011/2012, hanno chiesto riconoscimenti di crediti formativi. Gli stessi **dovranno** compilare il piano degli studi su apposito modulo, scaricandolo dal sito web: http://www.unife.it, dopo aver ricevuto lettera di comunicazione da parte della struttura competente;
3. Gli studenti che, pur immatricolandosi al 1° anno o iscrivendosi al 2° e 3° anno di corso nell'anno accademico 2011/2012, vogliono presentare scelte di opzionali o crediti a scelta libera che esulano da quanto specificatamente previsto dal piano degli studi del corso di laurea di afferenza. Questi studenti **devono obbligatoriamente** effettuare le scelte su apposito modulo scaricabile dal sito web dell'Ateneo alla pagina http://www.unife.it/studenti/offerta-formativa/modulistica .

CHI *DEVE* COMPILARE IL PIANO DEGLI STUDI ON-LINE - IMMATRICOLATI:

1. Gli studenti che per l'anno accademico 2011/2012 si immatricolano al 1°anno di corso di laurea triennale o a corso di laurea a ciclo unico che devono effettuare scelte di insegnamenti opzionali e/o a scelta libera;
2. Gli studenti che per l'anno accademico 2011/2012 si iscrivono al 2° e 3° anno di corso di laurea triennale o a corso di laurea a ciclo unico che devono effettuare scelte di insegnamenti opzionali e/o a scelta libera;
3. Gli studenti che per l'anno accademico 2011/2012 si iscrivono a un corso di laurea magistrale non a ciclo unico, ex DM 270.

Corsi di laurea che prevedono scelte di percorso, curriculum, orientamento al 2° e 3° anno d'iscrizione

Gli studenti iscritti a corsi di laurea che prevedono scelte di percorso, curriculum, orientamento **devono**, prima di effettuare la compilazione del piano degli studi, scegliere il percorso o curriculum od orientamento previsto dal proprio corso di laurea.

Si ricorda di prestare attenzione a tale scelta in quanto il programma non consente allo studente di effettuare alcuna variazione in caso di scelta errata. Nel caso si dovesse verificare ciò, si invita lo studente a contattare la propria Segreteria Studenti.

1.
Collegarsi da qualsiasi postazione internet al seguente indirizzo web: **http://studiare.unife.it** e cliccare su 'LOGIN'

2.
Effettuare l'accesso utilizzando il proprio nome utente e la password

3.
Cliccare, sul menù di sinistra, sulla voce 'SCELTA PERCORSO'

COME COMPILARE IL PIANO:

N.B.

- Non inserire biennalizzazioni di uno stesso insegnamento nel medesimo anno accademico.

Es.:

- Lingua inglese (esame obbligatorio previsto dal corso di studi)

- ~~Lingua inglese II (esame a scelta libera)~~ NO

- Non inserire fra le materie a scelta libera insegnamenti obbligatori previsti negli anni successivi a quello di iscrizione.

Lo studente, per effettuare le scelte previste dal piano di studi, attraverso la procedura on-line, deve collegarsi al sito: http://studiare.unife.it .

N.B.

Si ricorda che i dettagli delle immagini sotto riportate (scelte, insegnamenti, numero crediti a scelta libera…) costituiscono generici esempi estrapolati da un qualsiasi corso di laurea dell'Ateneo. Si consiglia allo studente di effettuare le scelte richieste consultando al contempo anche il Manifesto degli studi del corso di laurea di afferenza.

La procedura da seguire è la seguente:

1.
Collegarsi da qualsiasi postazione internet al seguente indirizzo web: **http://studiare.unife.it** e cliccare su 'LOGIN'

2.
Effettuare l'accesso utilizzando i propri nome utente e password

3.
Cliccare nel menù di sinistra, sulla voce 'PIANO CARRIERA'

4.
Cliccare sul pulsante centrale 'NUOVO PIANO'

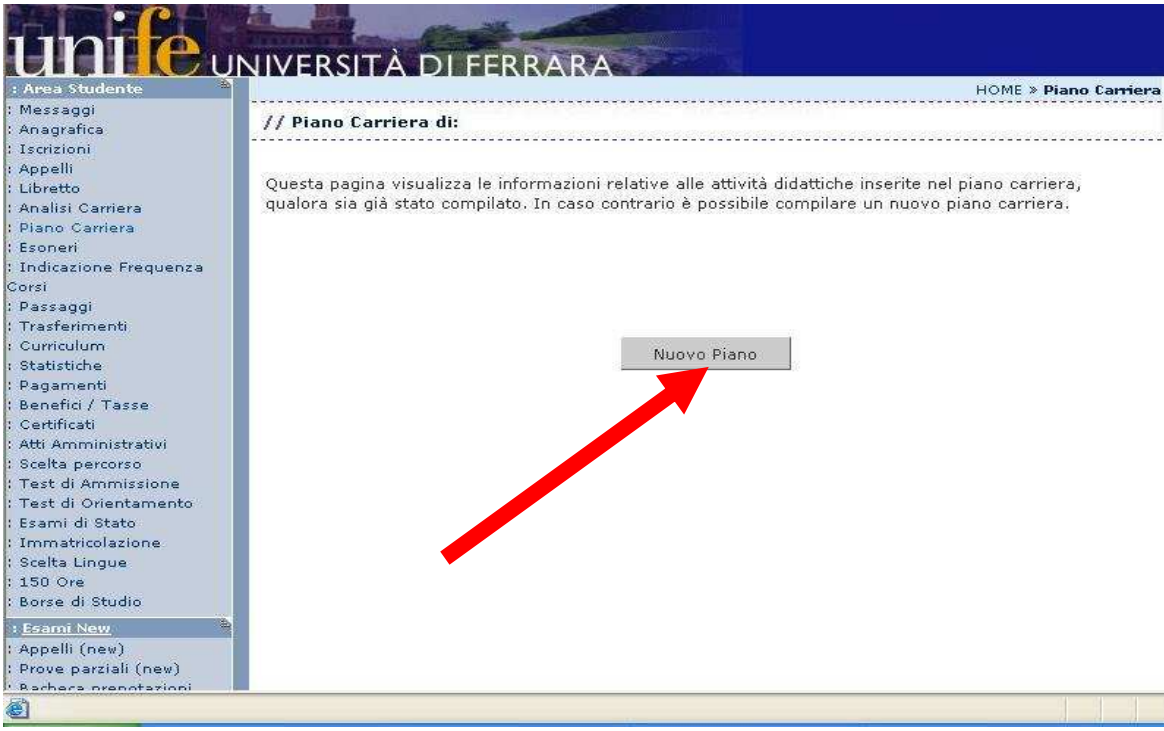

5.
Cliccare sul pulsante 'Prosegui compilazione PIANO CARRIERA'

6.
Vengono indicati gli insegnamenti obbligatori previsti per l'anno di iscrizione.
Cliccare su 'OK' e proseguire.

7.
Selezionare l'insegnamento/gli insegnamenti scelti e cliccare sul pulsante 'OK' per confermare.

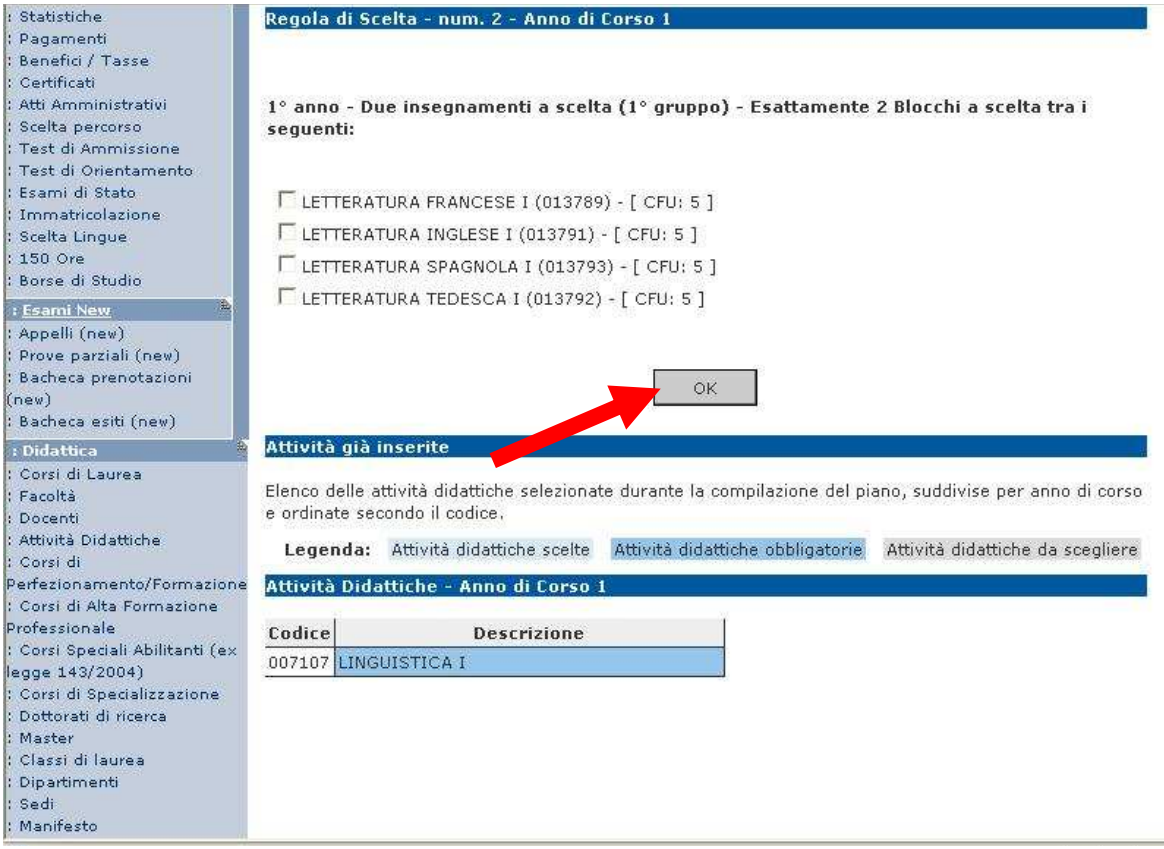

8.
Inserimento crediti a scelta libera: Seguire le indicazioni della schermata e confermare cliccando sul pulsante 'Procedi con la scelta'.

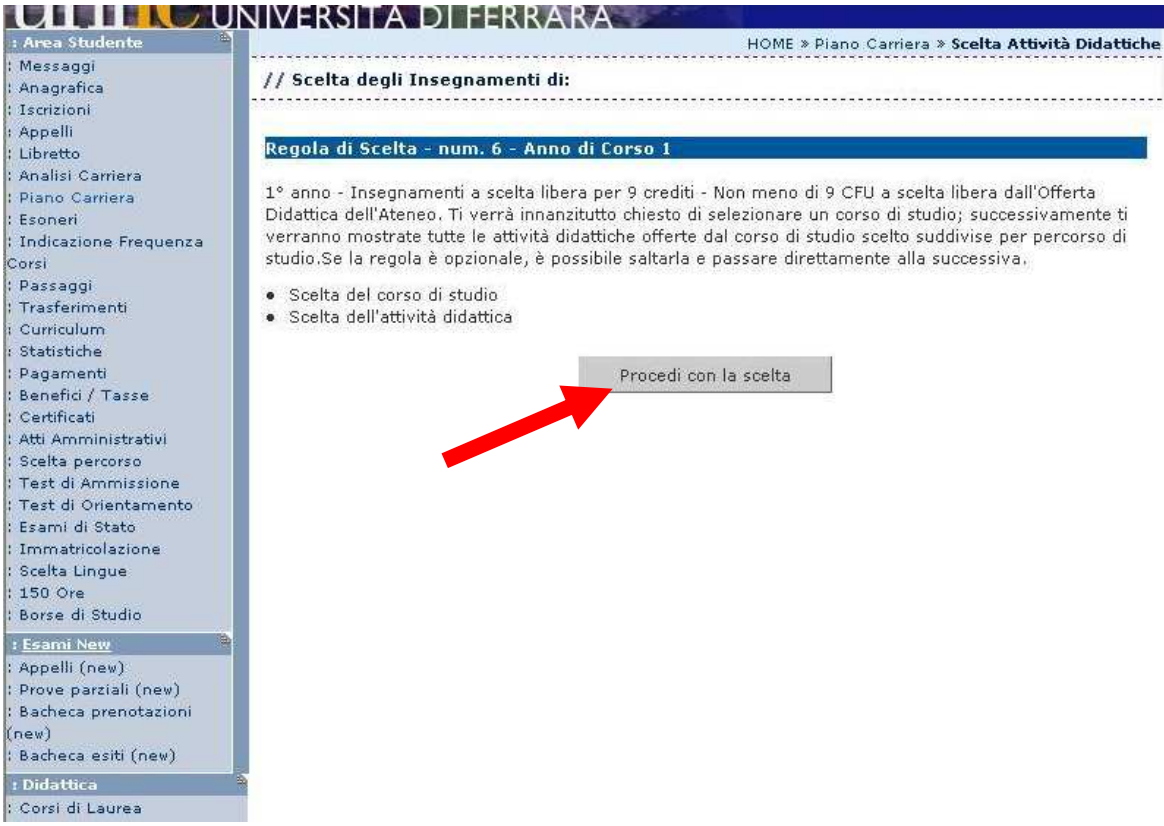

9.
Cliccare sul tasto 'OK' e proseguire.

10.
Selezionare il Corso di Laurea dal quale si vogliono scegliere gli insegnamenti a scelta libera.

11.
Selezionare l'insegnamento scelto. Nel caso si desideri inserire più insegnamenti ripetere le operazioni dalla schermata n°8.

12.
Visualizzazione delle scelte effettuate e degli insegnamenti obbligatori.
Per confermare il piano di studi cliccare su 'CONFERMA PIANO'
Per modificare le scelte cliccare su 'MODIFICA PIANO' oppure su 'Cambia'.

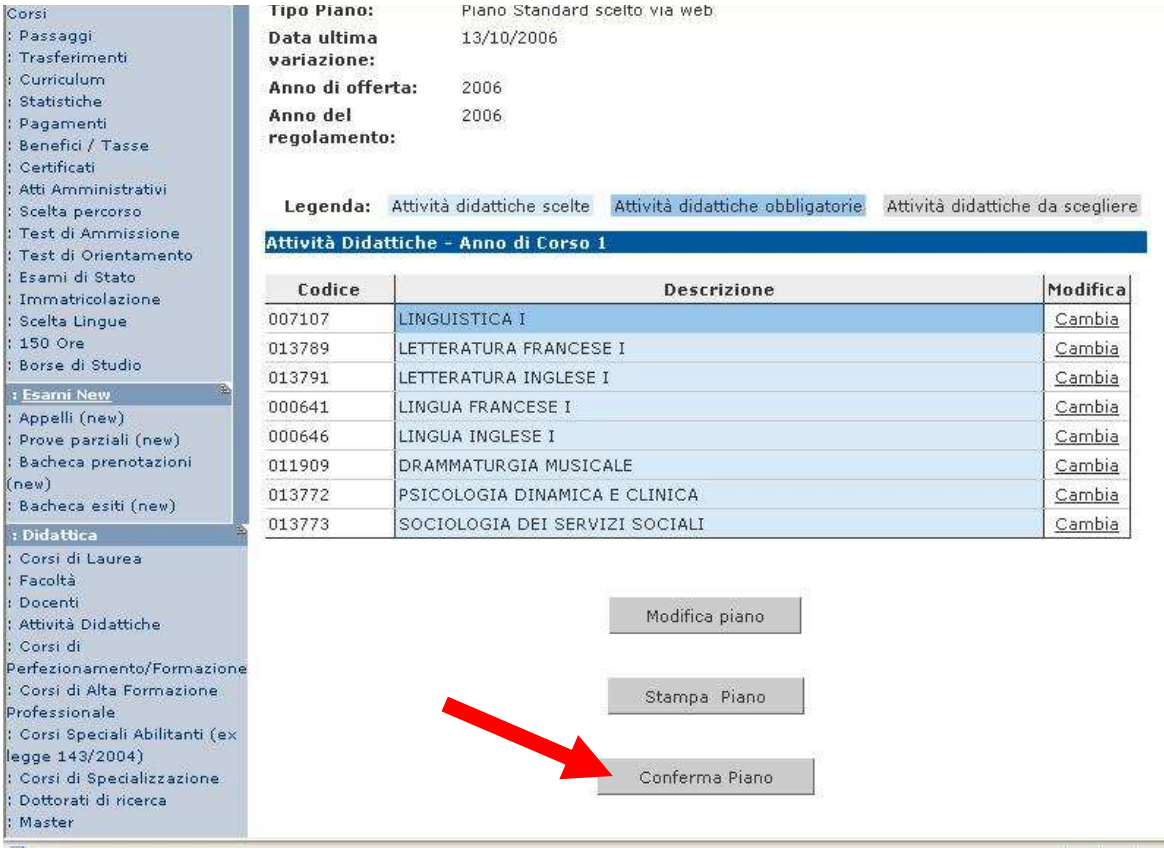

13.
Cliccare sul pulsante **'CONFERMA DEFINITIVAMENTE'** per terminare le operazioni di scelta.

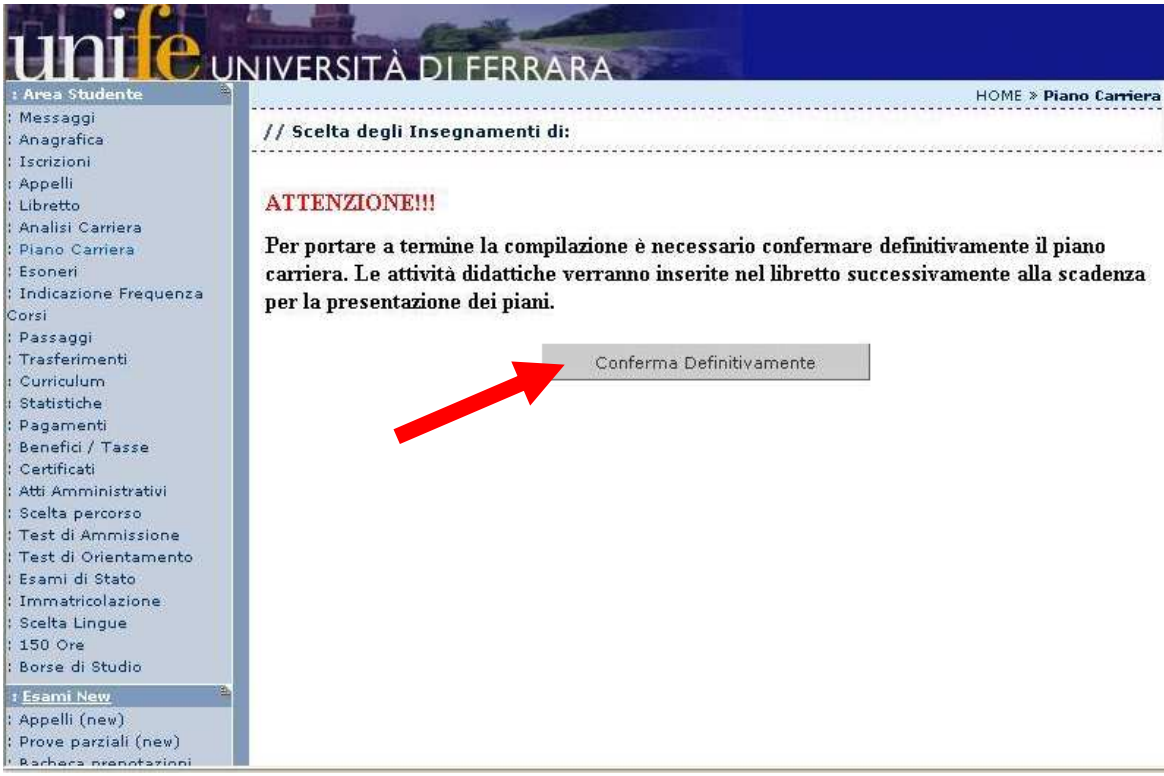
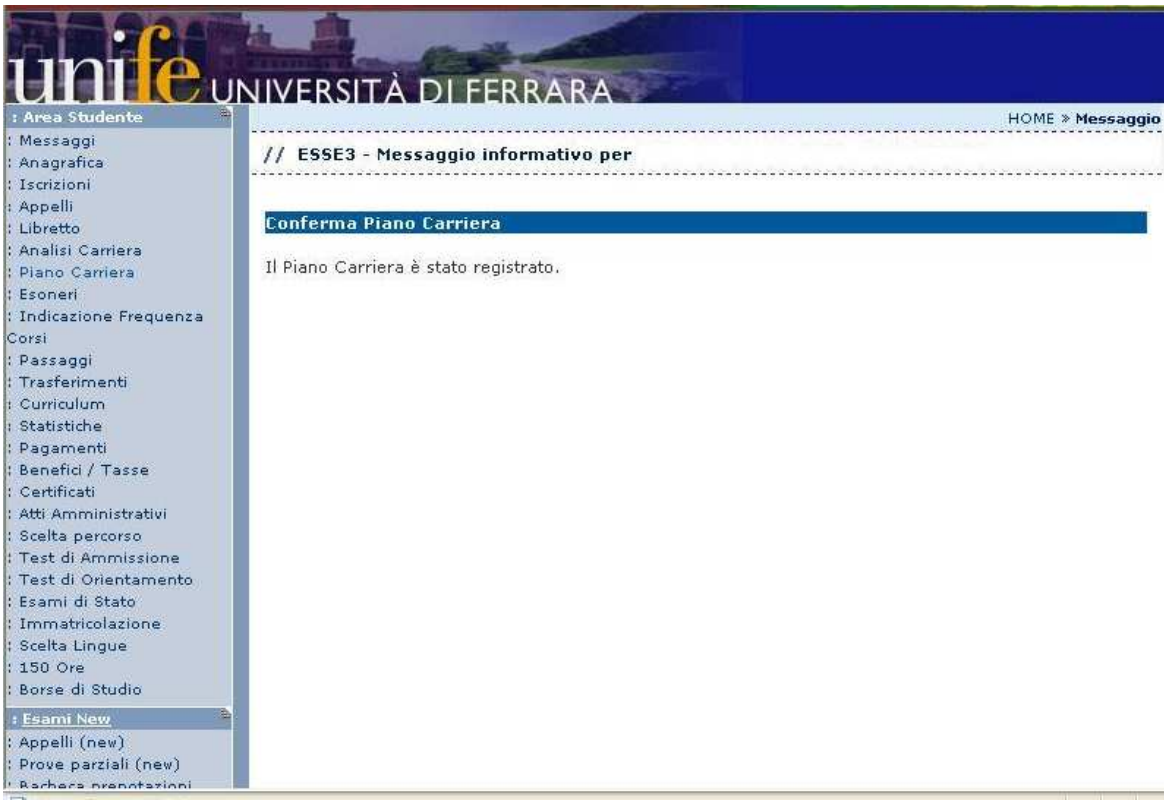
14.
Avviso di avvenuta registrazione del piano carriera.